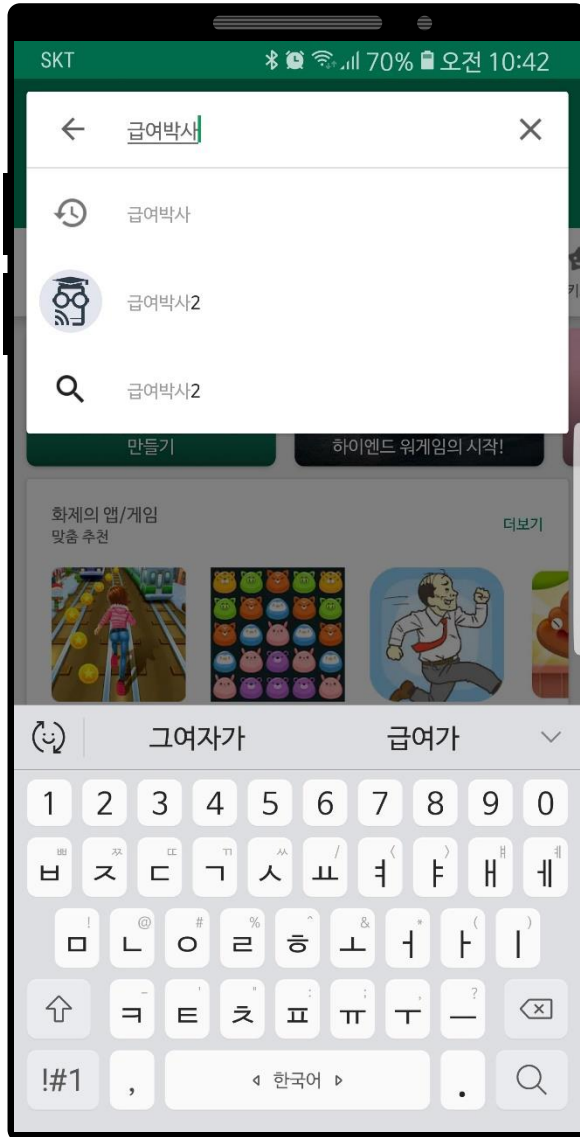


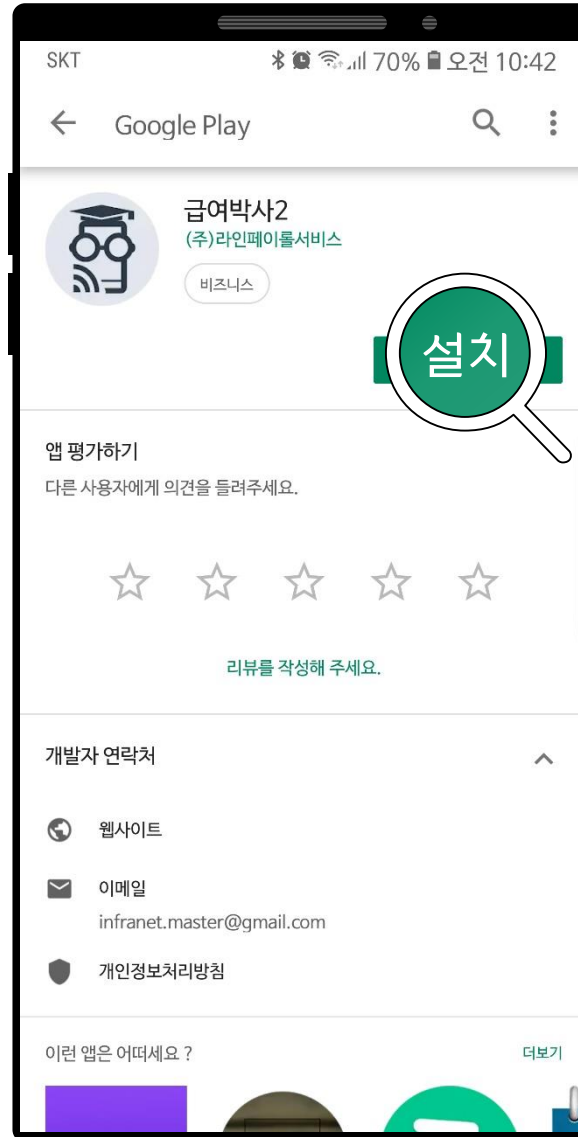
# 급여박사 애플리케이션 사원 사용 방법

설치 및 가입 방법 안내

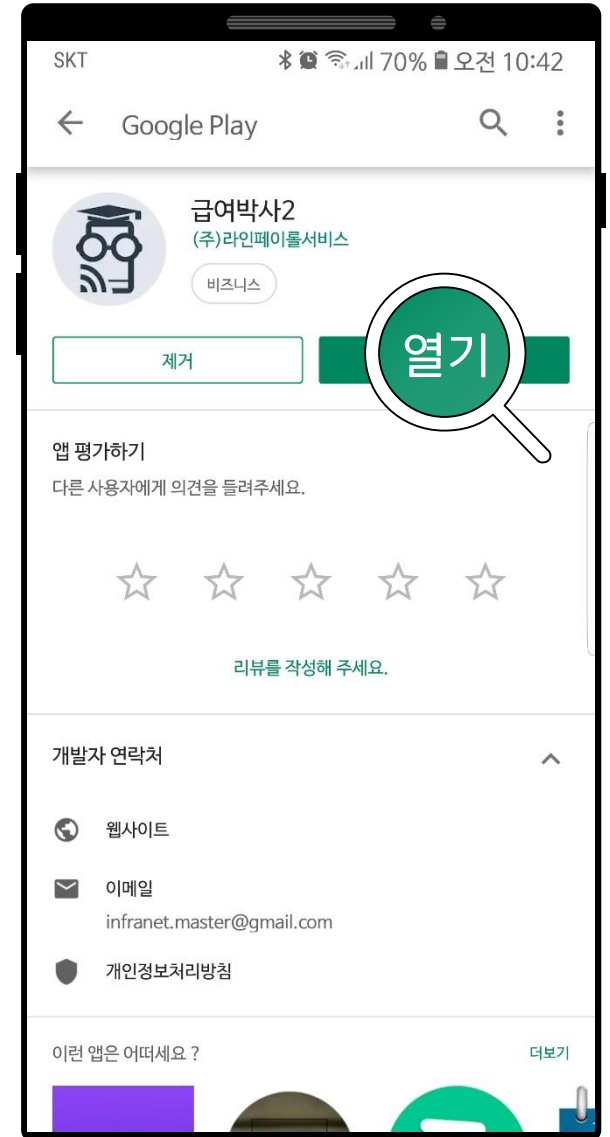
## 급여박사 검색



## 급여박사 설치



## 급여박사 열기



## 회원가입

SKT 71% 오후 5:48

**Pay** 급여박사

ID

PW

☒ 자동 로그인

Login

아이디 찾기 | 비밀번호 찾기

급여박사 DrPay

**회원가입**

## 정보 조회

SKT 73% 오후 5:39

← 회원가입 다음

정보조회 정보 입력 사진 등록

사업자 번호 사업자 번호 ×

이름 이름 (최대 6자)

생년 월일 Invalid date ▼

성별 ☐ 남자 ☐ 여자

☒ 개인 정보 제공 동의 [내용보기]

**Tip)**

사업자 번호를 입력하면  
전산에 등록된 사업장이 자동으로  
입력됩니다!

## 정보 입력 완료

SKT 71% 오후 5:48

← 회원가입 다음

정보조회 정보 입력 사진 등록

사업자 번호 656-87-00412 ×  
라인파트너스-전산실

이름 김급여

생년 월일 1997년01월07일 ▼

성별 ☐ 남자 ☒ 여자

☒ 개인 정보 제공 동의 [내용보기]

APP 계정 생성

신규사원 가입

아이디/비밀번호 설정 후 로그인 가능합니다.

**신규사원 가입**

## 추가 정보 입력

SKT 71% 오후 5:49

← 회원가입 완료

정보조회 정보 입력 사진 등록

\* 아이디 kykim

\* 비밀번호 . . . .

\* 비밀번호 확인 . . . .

\* 휴대폰 번호 010-1234-5678

이메일 이메일

거주지 주소 주소입력

완료

Tip)

필수 입력 사항을 모두 입력하면  
회원 가입 가능합니다!

## 정보 입력 확인

SKT 71% 오후 5:49

← 회원가입 완료

정보조회 정보 입력 사진 등록

\* 아이디 kykim

\* 비밀번호 . . . .

\* 비밀번호 확인 . . . .

\* 휴대폰 번호 010-1234-5678

알림

회원가입을 완료하시겠습니까?

취소 완료

## 가입 완료!

SKT 71% 오후 5:49

← 회원가입 완료

정보조회 정보 입력 사진 등록

\* 아이디 kykim

\* 비밀번호 . . . .

\* 비밀번호 확인 . . . .

\* 휴대폰 번호 010-1234-5678

알림

회원가입이 완료되었습니다.  
가입승인 후 로그인 가능합니다.

완료

Tip)

급여박사 사원은 [관리자] 승인 후  
이용 가능합니다!

### 3 사진 등록 (관리자가 확인할 수 있게 본인 사진을 등록해주세요!)

사진 등록 선택





사진 선택

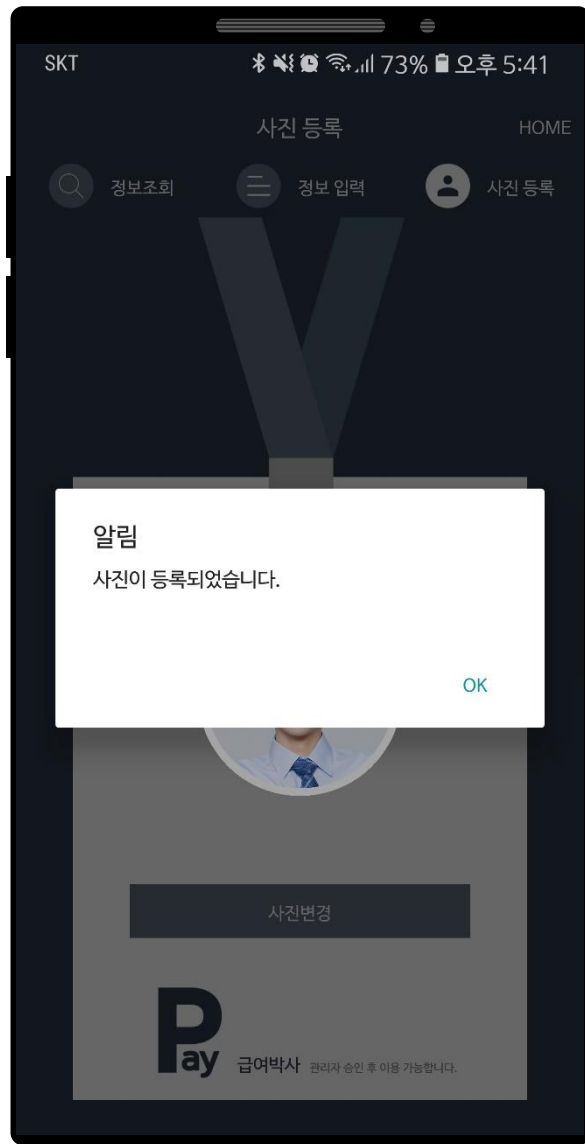


사이즈 조절



## 4 관리자 승인 후 로그인!

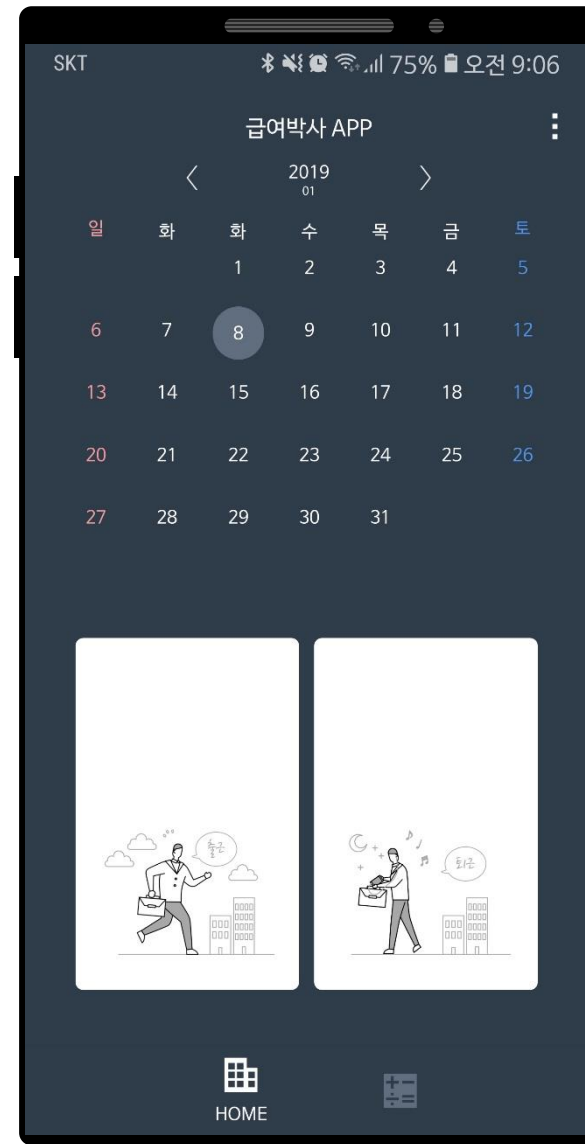
사진 등록 완료



로그인 하기

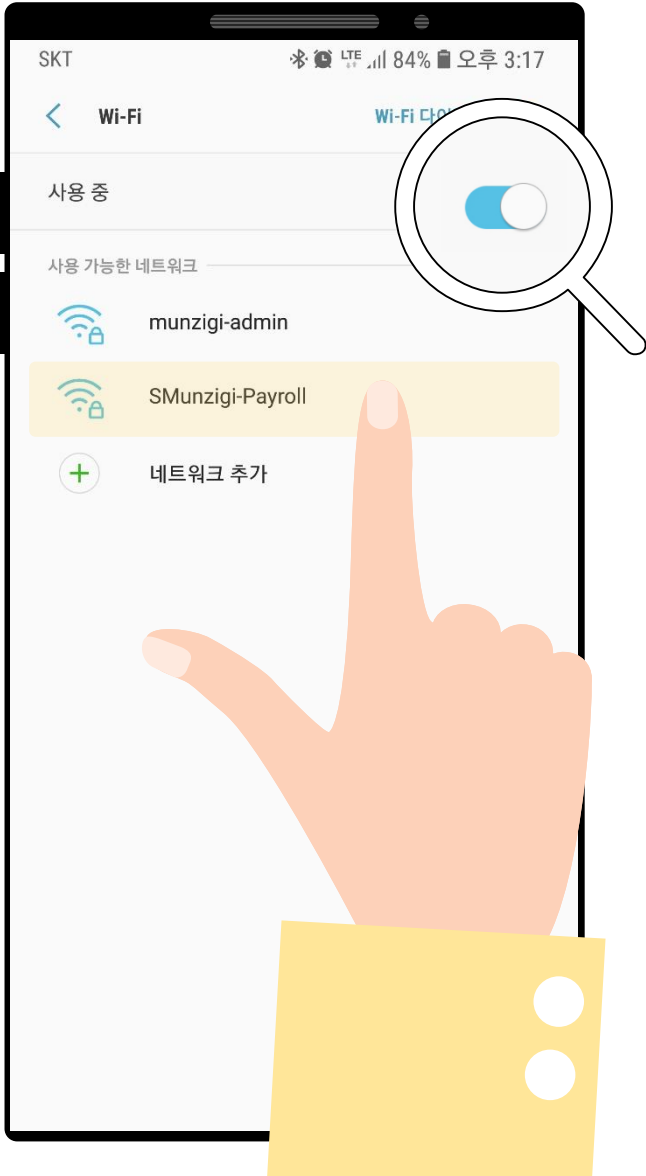


앱 사용 가능!

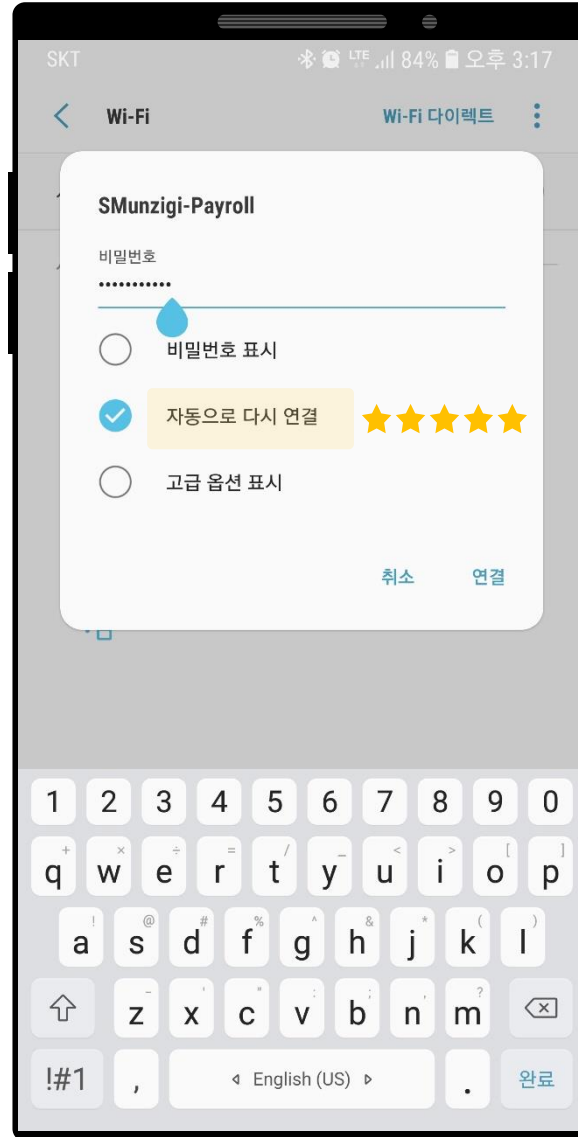


## 5 Wi-Fi 켜기 & 자동으로 다시 연결 설정 (Wi-Fi 자동 출/퇴근)

설정 > Wi-Fi 켜기!



비밀번호 입력 & 자동으로 연결 체크



Wi-Fi 연결 완료!

